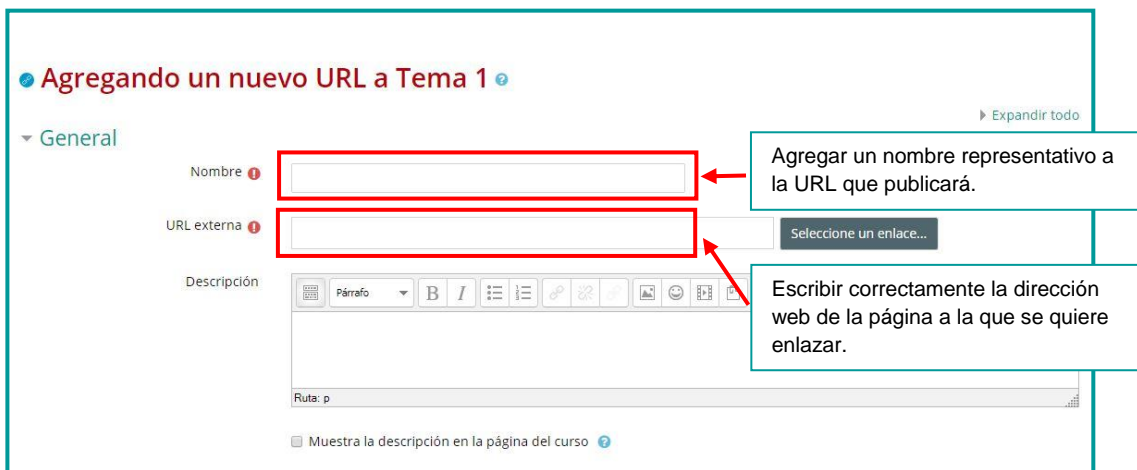
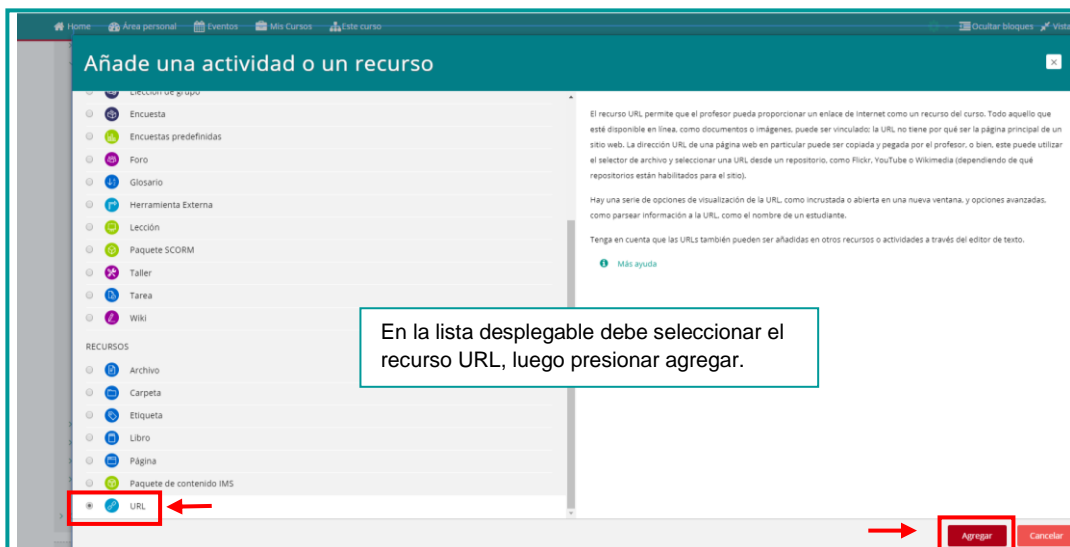
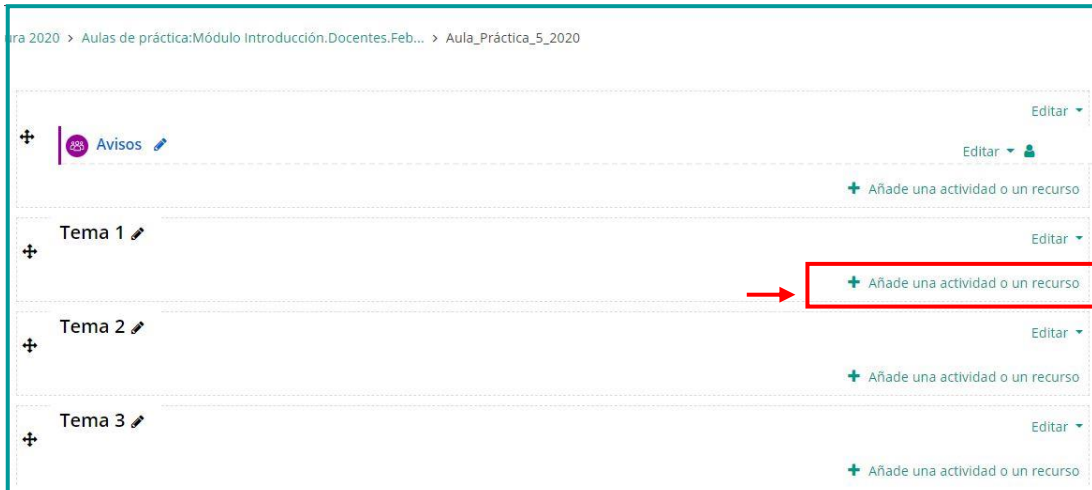
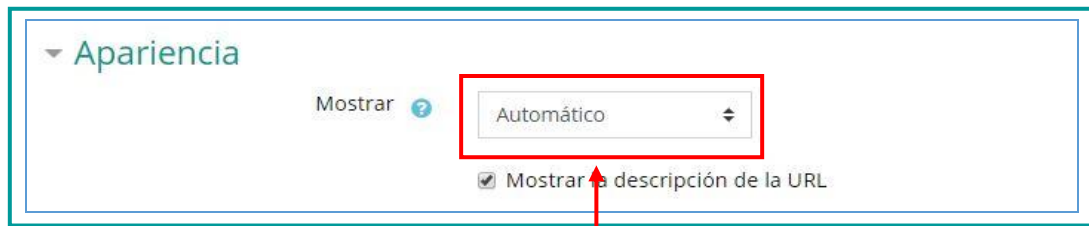


Publicar URL

Este recurso ofrece la posibilidad de enlazar cualquier página web externa con contenidos de interés. Para agregar una URL en un curso habrá que seguir los siguientes pasos:

En el modo Edición, nos posicionamos en el tema donde deseamos que aparezca el enlace al sitio web, y elegimos la opción **Añadir una actividad o recurso**.





▼ Apariencia

Mostrar ? Automático

☒ Mostrar descripción de la URL

Elegir la manera en que se mostrará la página web enlazada:

Automático: Se selecciona la opción predeterminada por la plataforma para visualizar la página web.

Incrustar: se abre la página junto al nombre y a la descripción, si se seleccionan, dentro de la plataforma

Abrir: Se abre directamente la página web en la misma ventana del navegador.

En ventana emergente: Se muestra la página web en una ventana nueva del navegador.

Por último, si lo desea podrá configurar las opciones **Ajustes comunes del módulo** y **Guardar los cambios**.

UNNE Virtual
mesa.ayuda_uv@comunidad.unne.edu.ar
0800-444-8663